

РЕГИСТРАЦИЯ ПОЛЬЗОВАТЕЛЯ

Для регистрации нажмите кнопку «Зарегистрироваться», пример представлен на рисунке ниже:

Для зарегистрированных пользователей предлагаем скачать и установить приложение
"Моя медицина"

* приложение только для платформы Android

Для доступа к своей МЭК введите:

ЛОГИН

ПИН-КОД

Войти в личный кабинет

Восстановить доступ

Зарегистрироваться

В окне системы, представленном на рисунке ниже необходимо:

1. Выбрать «Отношение»;
2. Ввести «ФИО родителя (опекуна)»;
3. Ввести «Пол родителя (опекуна)»;
4. Ввести «Дату рождения родителя (опекуна)»;
5. Ввести «Личный номер по паспорту родителя (опекуна)»

В соответствии со статьей 5 Закона Республики Беларусь от 7 мая 2021 г. N 99-З «О защите персональных данных» я,

Отношение	Отец
ФИО родителя (опекуна)	
Пол родителя (опекуна)	<input type="radio"/> Женский <input type="radio"/> Мужской
Дата рождения родителя (опекуна)	<input type="text"/> Календарь
Личный номер по паспорту родителя (опекуна)	Обязательно к заполнению

☐ согласен на обработку моих персональных данных в соответствии с Политикой в отношении обработки персональных данных, Политикой конфиденциальности

Далее необходимо ознакомиться с «Политикой обработки персональных данных» и «Политикой конфиденциальности» нажав на них, далее установить галочку согласия и нажать кнопку «Продолжить», пример представлен на рисунке ниже:

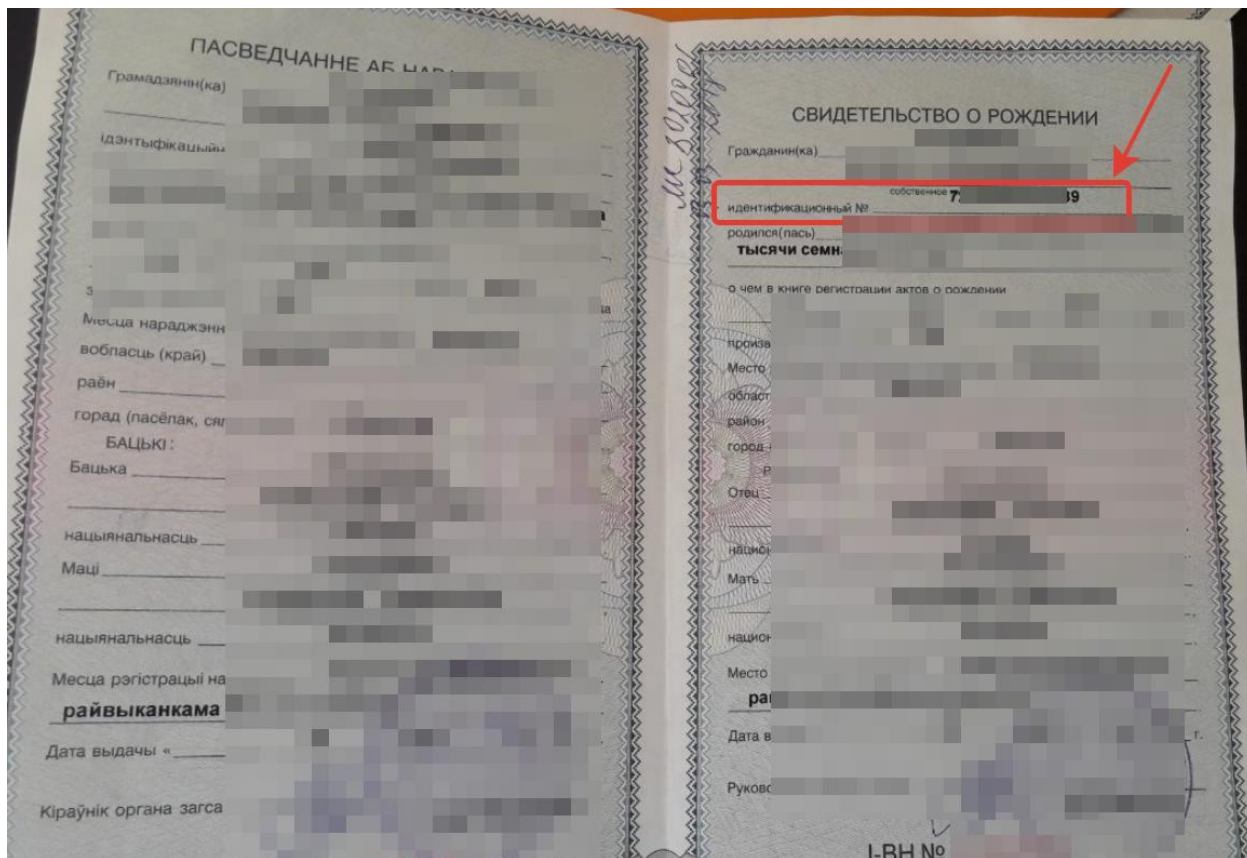
В соответствии со статьей 5 Закона Республики Беларусь от 7 мая 2021 г. N 99-З «О защите персональных данных» я,

Отношение	Отец
ФИО родителя (опекуна)	
Пол родителя (опекуна)	<input type="radio"/> Женский <input type="radio"/> Мужской
Дата рождения родителя (опекуна)	<input type="text"/> Календарь
Личный номер по паспорту родителя (опекуна)	Обязательно к заполнению

☒ согласен на обработку моих персональных данных в соответствии с политикой в отношении обработки персональных данных политикой конфиденциальности

В окне системы, представленном на рисунке ниже необходимо:

1. Ввести «ФИО» несовершеннолетнего;
2. Ввести «Пол» несовершеннолетнего;
3. Ввести «Дату рождения» несовершеннолетнего;
4. Ввести «Личный номер» несовершеннолетнего; **!!! Для граждан РБ с 2013 года рождения личный номер указывается в свидетельстве о рождении. Пример на картинке ниже.**



5. Нажать кнопку для продолжения

Возврат на начало Возврат на предыдущий шаг

Введите данные для несовершеннолетнего

ФИО	<input type="text"/>
Пол	<input type="radio"/> Женский <input type="radio"/> Мужской
Дата рождения	<input type="text"/> <input type="button" value="Календарь"/>
Личный номер по паспорту	<input type="text"/> <small>Обязательно к заполнению</small>

Далее необходимо ввести мобильный телефон и адрес электронной почты

Возврат на начало Заполнить Очистить

Мобильный телефон (+375-XX-NNNNNNN)	<input type="text" value="+375() - -"/>
Личный адрес электронной почты	<input type="text"/>

После данных действий вы успешно зарегистрированы. На указанную Вами электронную почту, придет письмо с логином и ПИН-кодом для доступа в личный кабинет.

ЗАКАЗ ТАЛОНА

Для записи на приём к врачу необходимо:

1. Ввести «Логин»;
2. Ввести «ПИН-код»;
3. Нажать кнопку «Войти в личный кабинет».

Для зарегистрированных пользователей предлагаем скачать и установить приложение
"Моя медицина"

* приложение только для платформы Android

Для доступа к своей МЭК введите:

логин

ПИН-код

Войти в личный кабинет

Восстановить доступ

Зарегистрироваться

Далее необходимо нажать на кнопку «Записаться на прием», после нажатия на данную кнопку откроет новое окно, пример представлен на рисунке ниже

Добро пожаловать в личный кабинет

Записаться на прием

Записаться на услугу
(телеконсультация, диагностика, мед.комиссия и др.)

Актуальные записи на прием к врачу

Выйти

Далее необходимо выбрать УЗ «Бобруйская городская детская больница»

Выберите Учреждение здравоохранения

УЗ "Бобруйская городская детская больница"


Далее необходимо выбрать нужный филиал:

- 1) Регистратура (филиал 1) – Бобруйская городская детская поликлиника № 1
- 2) Регистратура (филиал 2) – Бобруйская городская детская поликлиника № 2
- 3) Регистратура (филиал 4) – Бобруйская городская детская поликлиника № 4



Выберите интересующий Вас раздел

Регистратура (Филиал 4)



Далее необходимо выбрать нужного специалиста:

Выберите интересующий Вас раздел	 
Регистратура (Филиал 4)	
Пометью С. В., участок 412, кабинет 222	
Безрук И.Е., участок 406, кабинет 216	
Акимова Л.И., участок 401, кабинет 207	
Федотьева Л.Н., участок 405,411, кабинет 212	
Курко В.А., участок 410, кабинет 216	
Каранкевич Н.В., участок 404, кабинет 218	
Юрковец О.Л., участок 407, кабинет 217	
Александрович Е.А., участок 408, кабинет 218	
Ткач А.В., участок 409, кабинет 237	
Окулист, кабинет 210	
Коршунова Т.Е., подростковый, кабинет 107	
Невролог, кабинет 214	
ЭКГ, кабинет 235	
Спирограмма, кабинет 235	

Далее необходимо выбрать нужную дату:

Выберите подходящую дату приема	 
Среда	
Четверг	
Пятница	
Суббота	
Понедельник	

Далее необходимо выбрать необходимое время и подтвердить запись на прием:



Выберите подходящую дату приема	 
Среда	
15:00 15:10 15:20 15:30 15:40 15:50 16:30 16:40 16:50 17:00 17:10 17:20 17:30 17:40 17:50	

Подтвердите действие на странице tutmed.by

Вы уверены, что хотите записаться на прием 6 апреля 2023 г. в 08:10?

OK	Отмена
----	--------

Вы успешно записаны на прием:


Резервирование времени	 
Номер карточки:	
ФИО:	
Адрес проживания:	
На дату:	
На время :	
Кабинет:	
Время выдачи:	
Штрих-код клиента:	
Флюорография:	
Прикрепить файл	
Вы успешно записались на прием. Нажмите сюда для печати талона	

ПРОСМОТР И КОРРЕКТИРОВКА ЗАПИСИ

Для просмотра и корректировки записи необходимо нажать «Актуальные записи на прием к врачу», пример представлен на рисунке ниже:

Добро пожаловать в личный кабинет
Записаться на прием
Записаться на услугу (телеконсультация, диагностика, мед.комиссия и др.)
Актуальные записи на прием к врачу
Выйти

Далее можно просмотреть записи к врачу и при необходимости отменить запись, для этого необходимо выбрать нужную запись к специалисту и подтвердить отмену записи:


Для отмены выберите забронированный прием	
в 8:10 Регистратура (Филиал 4) Попельня С. В., участок 412, кабинет 222 Регистратура (Филиал 4)	

Подтвердите действие на странице tutmed.by

Вы уверены, что хотите удалить прием на 06.04.2023 в 8:10?

ОК

Отмена

Для отмены выберите забронированный прием	
вы успешно отменили прием	